

ウィズペティ Withpety Club 倶楽部



新春
特集

お正月はワンちゃんネコちゃんと楽しく!おすすめの過ごし方

- 糖尿病のペットのフード選び。治療成功の決め手は適切な食事管理!
- 愛犬との健康習慣!犬にマッサージをすることで得られる効果とやり方
- 猫はひげで気持ちが解る!?!ひげの役割と猫の感情を知ろう



Vol. **75**

ウィズペティ 倶楽部

大切な愛犬・愛猫の為に「もっと知りたい」「正しい知識を身につけたい」をお届けする「ウィズペティ倶楽部」。専門資格者による専門性の高い記事のみをお届けしております。ウィズペティ倶楽部は「会報誌版」と「ウェブサイト版」がございます。「ウェブサイト版」は以下QRコードよりお読み頂けます。



<https://withpettyclub.com/>
ウィズペティ倶楽部で検索

- 03** お正月はワンちゃんネコちゃんと楽しく！
おすすめの過ごし方
- 08** 糖尿病のペットのフード選び
治療成功の決め手は適切な食事管理！
- 11** 愛犬との健康習慣！
犬にマッサージをすることで得られる効果とやり方
- 13** 猫はひげで気持ちが解る！？
ひげの役割と猫の感情を知ろう
- 15** 犬の病気辞典
犬の外耳炎について
- 17** 猫の病気辞典
猫伝染性腹膜炎について
- 19** 幸せを呼ぶペット占い



新春
特集



お正月はワンちゃんネコちゃんと楽しく！

おすすめの 過ごし方

ペット栄養管理士 伊藤 悦子

麻布大学獣医学部環境畜産学科(現・動物応用科学科) 卒

お正月をワンちゃんやネコちゃんと楽しく過ごす方法を提案します。

おせち料理のアイデア、晴れ着、初詣の注意点などを解説します。



新しい年を迎えると、オーナー様はもちろんワンちゃんネコちゃんもどこか嬉しそうに見えます。一緒に楽しいお正月を過ごしたいですね。そこで今回は、ワンちゃんやネコちゃんのお正月の楽しみ方を解説します。おうちのワンちゃんやネコちゃんの性格や健康状態に合った楽しみ方を選んでください。

01

ちょっと手作りも!!

おせち料理はペット専用



わんちゃん・ねこちゃん
と一緒にのお正月
楽しいね!

お正月といえばおせち料理。ペット専用のおせち料理で、お正月を迎えませんか？人間向けのおせち料理は、塩分や糖分が多くワンちゃんやネコちゃんは食べられません。しかし、市販のペット用のおせちならワンちゃんやネコちゃんも安心。お正月の気分も盛り上がりますね。最近では、腎臓に負担がかからない、リンなどを調節したおせちもあります。多くのおせち料理は予約制です。「間に合わなかった」というオーナー様は手作りしてみてもいいかもしれません。すべて作るの大変なので、いつものフードにトッピングする程度なら気が楽です。食べ過ぎの心配もありません。療法食を食べているワンちゃんやネコちゃんは、獣医さんに相談してください。

おすすめの素材



くせのない素材がおすすめです。

塩やコショウ、醤油、砂糖などは一切必要ありません。

おせちとして食べさせる前に、少しずつ与えてアレルギーなどがいないか確認しておくで安心です。



茹でた鶏むね肉
やササミ
(味はつけません)



茹でたタラやサーモン
(しっかり骨を
取り除いてください)



茹でたさつまいもや
にんじん、かぼちゃ、
ブロッコリー



りんご、いちごは
少量ならOK



ワンポイント アドバイス


さつまいもやかぼちゃは茹でて、ペーストにすると与えやすいでしょう。

にんじんやブロッコリーも茹でて柔らかくしたものを与えてください。

にんじんはお花の形に切り抜くと、お正月らしくなります。



与えてはいけない素材



ワンちゃんやネコちゃんが食べると危険な食品があります。

命に関わる食品もあるので、絶対に与えないようにしましょう。

食べてはいけない食品は避け、おいしくて安心なおせちを作ってくださいね。



玉ネギ、長ネギ、あさつき
ニンニク、ニラなど
ネギ類すべて



ぶどう、干しぶどう



生魚、生肉 おさしみも
避けましょう。



チョコレート、ココア



お酒類すべて



マカデミアナッツ




キシリトール入り食品

写真をたくさん撮りたくなる!!

02



服を着慣れている子は 晴れ着もおすすめ



普段から洋服を着慣れているワンちゃんやネコちゃんには、晴れ着もおすすめです。ペット専用の晴れ着が販売されています。かわいい姿にたくさん写真を撮りたくなるでしょう。マジックテープで止めるだけなど、ワンちゃんやネコちゃんに負担のないよう作られている晴れ着を選びましょう。記念写真用の晴れ着の場合、写真は撮り終わったら脱がせてください。引っかけると大変危険です。特にネコちゃんは服を着させたまま外に出さないようにしましょう。ワンちゃんやネコちゃんとも、晴れ着を嫌がったら無理に着させないでください。



ペットも一緒に初詣

03



初詣はペットOKの神社で



お正月といえは初詣。最近ではペットOKの神社も増えていきます。神社によっては、ペットの健康祈願をしてもらえるところもあります。ワンちゃんを連れて行ってみたいかがでしょうか。ネコちゃんの場合、知らない人がたくさんいる環境や移動はストレスです。お出かけはやめて代わりにオーナー様が初詣をしてください。ペットOKだとしても、抱っこやキャリーバッグが必須条件の場合もあるようです。事前に調べておくといいですね。マナーを守って初詣をしましょう。

しないよう配慮が必要です。小型犬は特に気を付けてください。

お正月の神社は、太鼓を鳴らす場合もあります。大きな音が苦手なワンちゃんは連れて行かない方がいいでしょう。



お正月のお休みや時間のある時に

04



たくさん遊び触れ合う



ワンちゃんネコちゃんにとって、最も楽しいお正月の過ごし方は「オーナー様との触れ合い」です。お正月のお休みや時間に余裕のあるオーナー様は、いつもよりたくさんワンちゃんネコちゃんと触れ合いませんか？ いままで気づかなかった新しい魅力を発見できるかもしれません。

ワンちゃんの場合、散歩の距離を延ばす、いつもと違うコースを歩くなどがおすすめです。オーナー様自身も運動不足の解消ができて健康的に過ごせます。また、ひっぱりっこやかくれんぼなどで楽しむのもいいですね。ネコちゃんとは、猫じゃらしなどのおもちゃで遊びましょう。

おやつを入れたおもちゃを隠す宝探しゲームもおおすすめです。ひも状のおもちゃは飲み込むと危険なので、遊び終わったらネコちゃんの届かない場所に片付けてください。遊び終わったら、ワンちゃんもネコちゃんもマッサージやブラッシングをしてあげましょう。ますます絆が深まりますよ。

ペット用のおせち料理はもちろん、いつものフードに少しだけ手作り食材をトッピングするだけでも盛り上がります。洋服を着慣れているワンちゃんやネコちゃんには、晴れ着もおおすすめです。記念写真を撮っておきましょう。最もおすすめなのは、ワンちゃんやネコちゃんとたくさん遊んで触れ合うこと。コミュニケーションにもなりますし、絆も深まります。楽しいお正月を過ごすプランを立ててみてください。





糖尿病のペットのフード選び。

治療成功の決め手は適切な**食事管理**！

食事と直結する疾患である糖尿病、その治療にはやはり食事管理が非常に重要なポイントとなります。

糖尿病になってしまったペット達に、長く元気に生活してもらうためにはどんなことに気を付ければよいのでしょうか？

獣医師 齋藤厚子

ペットの内分泌疾患として、糖尿病は割と多く見られる疾患です。

ヒトでは不適切な食生活などが原因で起こるイメージが強いですが、ペットの場合はそれだけでなく、他の疾患（ホルモン疾患や膵炎など）に続発して起こるものが多く、遺伝性に発症するケースもみられます。糖尿病は、発見が遅れると糖尿病性ケトアシドーシスという状態に陥り、命を落としてしまうこともあります。

しかし定期的に尿検査などを受け早期発見できれば、直ちに命に関わることはありません。適切に治療することができれば長期の予後も良好です。

糖尿病を上手に治療するために、基礎疾患がないかどうかを初めにしっかりと検査すること、インスリン投与などで血糖値を適切な状態に維持することも必要ですが、食事管理が果たす役割も非常に重要なポイントとなります。

今回は糖尿病の治療の際に、どんなフードが理想的なのか、食事管理としてどんなことに気を付けなく

てはならないかをお話します。

糖尿病って どんな病気？

糖尿病とは、膵臓から分泌されるインスリンの不足、またはインスリンの効果十分に発揮されないことにより、血糖値が正常範囲を超えた高血糖の状態が続き、尿に過剰な糖が排泄されるようになった状態をいいます。

インスリンは体に食事中の糖分を吸収させるために必要なホルモンで、インスリンの働きによって吸収された糖は、体のエネルギー源として消費されたり貯蔵されたりし、特に脳が働くための重要なエネルギー源となります。インスリンが不足すると血中の糖が細胞に取り込まれず、高血糖となつてしまいます。

高血糖状態が続くと、特徴的な症状として水をたくさん飲んでおしっこをたくさんする多飲多尿という症状が現れ、進行すると体の様々な器官や臓器に障害（白内障や末梢神経障害、腎機能障害等）が起

り、また体はエネルギー源として必要な糖が吸収されないために痩せてしまいます。

重度の糖尿病では、糖の代わりに脂肪がエネルギー源として消費されるようになり、ケトアシドーシスという状態にまで陥ると、昏睡状態から命を落とすこともあります。糖尿病の原因は遺伝性、他の基礎疾患によるもの（ホルモン疾患や膵炎など）、不適切な食生活、肥満、運動不足、ステロイド薬の副作用、発情（犬）などが挙げられますが、犬と猫の糖尿病の発生機序には少し違いがあります。

犬では膵臓の細胞に空胞変性が起こり、インスリン分泌細胞の減少によってインスリンの分泌量が不足して起こる糖尿病が多くみられます。

一方猫では、インスリンの分泌量が十分であってもその効果が十分発揮されずに高血糖になってしまう（インスリン抵抗性）タイプの糖尿病が多く、早期に診断され、膵臓のインスリン分泌能を完全に損なう前に治療を行うことができれば

将来的に食事管理だけで治療できる場合もあります。

しかし、発見治療が遅れ、膵臓の細胞が疲弊してインスリンの分泌量が低下してしまつと、犬と同様に生涯インスリン治療が必要となります。

糖尿病の治療方法とは？

糖尿病の治療には血糖値をコントロールすることが重要です。

「血糖値を下げる治療」インスリンの注射」というイメージが強いと思いますが、それだけではなく、治療には適切な食事管理が必要

です。
毎日食べるものや量が変わるほどの糖尿病の治療では、自分で血糖値を測ってインスリン投与量を細かく調整することも可能ですが、動物の場合はなかなか自宅で血糖値をチェックしてインスリン量を調整することは難しいのが実際です。

そのため、決められたフードを決められた量を食べることで、どの程

度血糖値が上昇するかを治療の開始時に検査し、それに合わせてインスリンの投与量を決め、毎食後インスリンを注射して治療を行います。

そのため、間食や安易なフード変更は行えません。フード変更を行う場合には、そのフードでどれ位血糖値が変動するかをチェックすることが必要です。

また、肥満はインスリン抵抗性を上げる(インスリンが効きにくくなる)原因となるため、肥満傾向の場合には適正体重まで減量することも必要です。

治療の補助として、経口血糖降下剤やサプリメントなどが使用される場合もあります。これらも血糖値の変動に影響するものなので、投与を始める際や止める場合には血糖値をチェックし、変動に応じてインスリンの量を調整する必要があります。

どんなフードが理想的？

糖尿病の治療を始める際に、まずは

フードをどうするか相談します。

多くの場合はそれまで食べていたフードで対応可能ですが、血糖値が安定しない場合や、膵臓にかかる負担を軽減したい場合には療法食に変更する場合があります。

では、どんなフードが糖尿病の治療に適しているのでしょうか？

ポイントは食後の血糖値が急激に上がらない、ということ。

具体的には低炭水化物、高タンパク食、高繊維食が推奨されます。

炭水化物はいわば糖質ですので、炭水化物を抑えることで食事による一過性の高血糖を抑えることができます。

糖尿病のために設計されたフードでは炭水化物を制限するだけでなく、ゆっくりと消化される炭水化物や消化性の異なるいくつかの炭水化物源を材料とすることで、急激な血糖値の上昇を抑えられるように工夫されているものもあります。

また、食物繊維が多く含まれていると、食物の消化管内での移動や吸収を緩やかにでき、血糖値が急激に上昇するのをさらに抑えられます。

さらに体の筋肉量を維持するために必要なタンパク質を強化し、糖尿病治療の支障となる肥満や高脂血症を予防するために、脂質を適度に制限しているものが理想的です。

糖尿病を治療する際には、このような食事に変更すると血糖値の急上昇がなくなるため管理がしやすくなり、体調も安定します。

特に猫の糖尿病では、早期から食事療法を行うとインスリンの過剰分泌が抑えられ、膵臓にかかる負担を減らす効果によって、インスリン治療からの離脱がしやすくなる可能性もあります。

ただし、療法食を食べない場合や、他の併発疾患(腎不全や膵炎、アレルギー)などの治療のために、こうした療法食を与えるのを控えた場合には、療法食にこだわる必要はありません。

インスリンを注射する時にはある程度食事量を食べていないと、インスリンを注射することによって逆に低血糖を発症する危険もあるため、ワンちゃんや猫ちゃんがちゃんと食べてくれる食事を選ぶことが大事

です。一日の必要量はカップや測りで計測して与え、食べ具合を確認してからインスリンを打ちましょう。糖尿病の動物は食欲が亢進することが多いですが、併発疾患の影響によって食欲が逆に落ちてしまう場合もあります。

その場合にはそれぞれの疾患に対する治療を行いながら、食欲増進剤などを使用する場合もあります。また、糖尿病治療をしている場合、食事以外の間食は基本的にNGです。

糖尿病の管理に役立つ成分

糖尿病の治療をする上で、血糖値がなかなか安定しない場合や療法食以外で治療を行う場合には、サプリメントなどを使用するケースもあります。

サプリメントに含まれる成分には、血糖値の急激な上昇を抑える成分や、膵臓にかかる負担を軽減する効果のあるもの、インスリンが正常に効果を發揮するために必要な成分を補うものがあります。

これらの成分は血糖値の変動にも影響し、既にインスリン治療を始めている場合にはインスリン注射量の変更が必要な場合もあるため、サプリメントの使用については担当医に相談してから始めましょう。以下にサプリメントなどに含まれる成分の一例を示します。

サラシア

サラシアに含まれる成分には、小腸で糖を分解して吸収しやすくする酵素の働きを阻害する効果があり、食後の血糖値の急上昇を抑えてくれます。さらに脂肪燃焼効果も認められていることから、糖尿病の管理を難しくする肥満を予防・改善する効果も期待できます。

バナバ(コロンリン酸)

バナバとは熱帯植物の一種です。バナバに含まれるコロンリン酸という成分はインスリンに似た作用を持ち、血糖値を下げる働きをし、さらに細胞に糖を取り込むグルコース輸送体の働きを促進して速やかに糖を取り込ませます。

かに糖を取り込ませます。

コロンリン酸を摂取することによって糖尿病予備軍や膵臓のインスリン分泌作用が残っている糖尿病患者では、膵臓の疲弊を防ぐとともに、インスリン抵抗性を緩和する効果が期待できます。

クロム

クロムとは体に微量に存在する必須ミネラルの一つです。体のあらゆる代謝に関わっており、インスリンの増強作用やコレステロール値の低下作用などが注目されています。糖尿病の患者にクロムを補給すると、インスリン抵抗性が改善され、インスリンが正常に働き、糖尿病の症状改善が期待できます。


終わりに

糖尿病は食事と直結する疾患であるため、その治療は食事管理が最も重要といっても過言ではありません。

食事を摂らなければ安全にインスリン治療ができませんし、体はどんどん消耗して痩せてしまいます。

しかし適切な食事管理ができれば治療はその分うまくいき、管理もしやすくなります。

糖尿病は毎食後のインスリン注射やこまめな定期検診が必要となり、飼いさんにかかる負担が大きい病気ですが、適切な治療をしてあげることのでワンちゃんネコちゃんも元気で過ごせる時間が長くなります。一緒にいる時間を長く、楽しく過ごすために、ペットたちと二人三脚で治療を頑張りましょう。





愛犬との健康習慣!

犬にマッサージをすることで得られる効果とやり方

犬にマッサージを行うことによってどのような効果が期待できるのかやマッサージのやり方、犬のツボについて紹介する記事。

愛犬飼育スペシャリスト 有川莉保

愛犬の健康維持が自宅ですぐに嬉しいですよね？

今回は犬にマッサージを行うことによってどのような効果が期待できるのか、そしてどのようにマッサージをしたら良いかを紹介していきます。簡単にできるものばかりです。愛犬とのコミュニケーションの時間にもなるのでぜひ日々の生活に取り入れてみてください。

マッサージが犬にもたらす効果とは？

犬にマッサージをすることによって得られる効果は以下のようなものがあげられます。

- 筋肉をほぐす
- 血行促進

● ストレス解消

筋肉をほぐすことによって血行が促進されます。

人間でも凝り固まった筋肉で過剰なのはストレスがかかりますし、しんどいですよね？

わんちゃんも同じなんです。

毎日少しの時間で構わないのでマッサージを行うてあげることによ

って筋肉はほぐれていきますよ。

マッサージする部位と方法

では、実際にどこをどのようにしてマッサージしたら良いのかを紹介していきます。

顔

わんちゃんは吠えたり、大きな音に驚いたりしますよね。そうすると顔の筋肉がこわばってしまいます。鼻先から頬に沿って優しく撫でるようにマッサージしてあげます。これだけでも顔の筋肉がほぐれてきます。顔に触ることに抵抗がないわんちゃんなら頬を少しつまんで上下に優しく動かしてあげるのも効果的です。

肩甲骨

わんちゃんは四足歩行なので前足や前足の関節に体重がかかっています。肩甲骨は

重心がどんだん前に移動してくと呼吸が浅くなって、イライラしやすくなったり興奮しがちになるとも言われています。肩甲骨の周りを優しくマッサージ

してあげることによって筋肉のこりをほぐすとともにイライラや興奮が緩和されて精神的にリラックスする効果が期待できます。

背中

背中は高齢のわんちゃんは特に硬く凝り固まってしまうがちです。筋肉が固まったままにしておくと歩くのが大変になってしまいます。背骨を親指と人差し指ではさむような感じで上から下にマッサージしてあげると血行も促進されます。わんちゃんも歩くのが楽になるはずですよ。

股関節

わんちゃんは気持ちを表現するときには尻尾を一生懸命振っていますよね？

この尻尾を振るといいう行為も尻尾の周辺の筋肉を使っているのので凝り固まってしまうのです。

尻尾の周辺の筋肉が凝ってくるとう股関節の動きが悪くなってくると言われています。

股関節の周りには親指の腹を使って優しく押してあげてください。

犬のツボを押すと

どうなる？

犬にもツボがあります。ツボは上手に押すことによって以下のような効果が得られると言われています。

- 血行促進
- 代謝の向上
- 消化器系を活性化
- 足腰の痛みを緩和する
- リラックス効果

犬のツボは体に数百個あると言われており、それぞれのツボが臓器につながっていると考えられています。そのため押すツボによって得られる効果が異なってくるのです。ツボ押しの際には指の腹を使って円を描くように行ってあげると良いです。ツボはピンポイントで押す必要はなく周辺が押されていれば効果を期待できます。また、体を温めてから行うのも効果的です。

犬のツボはどこにある？

では実際にわんちゃんのツボはどこにあるのか紹介していきます。

百会(ひゃくえ)

頭のとつぺんにあるツボです。自律神経を整えて興奮やイライラを鎮めてくれます。最近怒りっぽいなど感じたら百会のツボを優しく押してあげると効果を期待できます。押し方は親指の腹を使って30秒から1分間ほど軽く押ししてあげると良いです。

湧泉(ゆうせん)

後ろ足の一番大きい肉球の下あたりにあると言われています。むくみや冷えの解消に効果があると言われています。また、元気がない時などに湧泉を押してあげると効果的だと言われています。ツボの押し方は10回ほど優しく押ししてあげましょう。

丹田(たんでん)

おへその下あたりにあるツボです。丹田にはストレスを解消してくれる効果があると言われています。精神的に不安定になっている時や、ストレスが溜まっていそつなときには丹田を優しくマッサージしてあげると良いです。押し方は下腹部へ入るように入らなければなりません。

他にもわんちゃんの体にはたくさんツボがあり、ツボ押しによってそれぞれ異なった効果を期待することができます。

まとめ

いかがでしたでしょうか？

わんちゃんにマッサージを行うことによってたくさん嬉しい効果があります。また、わんちゃんとのコミュニケーションの時間をマッサージを行うことによって増やせたら良いですね。マッサージで毎日を触ってあげることによって異変があった際に気づきやすくなりますし、病気の早期発見にもつながります。健康維持だけでなくセルフケアの時間としても習慣化したいですね。最後に、マッサージを行う際には飼い主さんも穏やかな気持ちで行ってあげるようにしてください。わんちゃんは人間の感情に敏感に気づき、影響されやすいです。イライラしたり怒った状態でマッサージを行えば、わんちゃんもリラックスすることができません。お互いにリラックスして楽しくマッサージの時間を楽しんでください。

おすすめ商品

毎日愛眼

ブルーベリー&ルテイン



犬用
チキン味(錠剤)



犬猫兼用
ミルク味(粉末)

目の健康維持に

「毎日愛眼 ブルーベリー&ルテイン」は目の健康維持の為に6種類の成分を配合(ブルーベリー(ビルベリー)ルテイン(マリーゴールド)・プロポリスエキス・アスタキサンチン・メグスリノキエキス・紫イモ)配合しています。安心安全の国産品質、GMP、ペットフード安全法、残留農薬のポジティブリストに基づき、香料・着色料・保存料・化学調味料を使用せずに製造しています。犬用サプリはチキン味錠剤タイプ(1袋60粒入り)、犬猫兼用にミルク味粉末タイプをご用意しております(1袋60杯入り/付属スプーン付き)

≡ 猫はひげで気持ちが解る!?! ≡

ひげの役割と 猫の感情を知ろう



猫のひげに注目したことがありますか。猫のひげで気持ちを知ることができ
ます。ひげの向きでどんな感情を持っているのかを知り、猫とより信頼関係
を築きましょう。

動物看護師 菅原 詩歩

猫のひげが、前になっていたり下向いたりしているのを見たことがありますか。猫のひげの向きが変化するのは不思議に思いませんか。猫のひげには、いろんな役割があります。そして、ひげの向きで猫の気持ちも分かります。

猫は一般的に感情が分かりにくいと言われる動物です。しかし猫の気持ちはひげで分かれますので、それを知り愛猫とより良い関係づくりをしましょう。

猫のひげの役割

まず紹介するのは、猫のひげの役割です。順番に説明します。

① 平衡感覚を保つ

猫のひげは、かすかに変化する空気にも反応するくらい敏感です。猫を飼っている方の中には、夜猫ちゃんが大運動会をしていて寝不足という経験をしたことがあると思います。

人間は、暗闇を走ったりまっすぐ歩くことが難しいです。暗闇を歩くためには、目が暗闇に慣れないといけません。人間は、視力に頼っているからです。

猫は視力は人間の10分の1程度と言われます。視力でいうと大体0.1

〜0.2位です。猫は、ひげがあるため、視力にたよらずに生活をしています。猫は、ひげで自分の周りの環境を感じ取り、夜でもバランスを崩すことなく遊ぶことができます。

② 狭い所を通れるか確認する

猫は狭い所が好きで動物です。しかし猫が自分から狭いところに入り、抜けないところはあまり見たことがないのではないのでしょうか。

猫は狭いところに入るとき、ひげを広げます。そして、ひげが周りに当たらなければ、通れると判断するようです。

③ 獲物を察知する

猫が、たまに何も無いところをじっと見ていることがあります。人間からすると、何か見えていそうで怖く感じます。

しかし、猫は獲物が動いて生じた空気の振動を感じ取ってじっと一か所を見ています。また、猫はひげに獲物が当たった時に、獲物が生きているかも感知するようです。

④ 目を保護する

猫のひげは、口の横だけじゃなく目の

上にもあります。目の上にあるひげは目を保護する役割があります。

目のひげと目は、反射弓という神経回路で繋がっています。そのため、ひげに刺激が加わると、目にけがをしないように目を閉じて保護します。

また、目の上のひげには、小さなごみを吸着して目にゴミが入らないようにする役割もあるようです。

以上が猫のひげの役割です。猫のひげの役割は、猫にとってとても重要です。皆さんは、「猫のひげを切つてはいけない」という言葉聞いたことがありませんか。

猫のひげをひげを切つても、体調を崩すことはありません。しかしひげを切ってしまうことで、平衡感覚が保てず壁にぶつかってしまったり、ふらふら歩いたりするため生活に支障が出ます。

また、ひげがないため獲物を捕まえることも難しくなるようです。

猫のひげの向きから気持ちを知ろう

① その1

ひげの役割について理解していただけたと思います。では、猫のひげの向きから猫がその時、感じている気持ちを知りましょう。

一つ目は、ひげが上を向いているときです。

猫のひげが上に向いているときは嬉しい気持ちの時です。また、テンションが上がっているときにも見られます。

時計でいうと10時10分の角度になっていた時は、とても気持ちが高揚しています。

また、ひげが上を向いているときに飼い主に近づいてくる場合、遊んでほしい構ってほしいと思っているので遊んであげてください。

猫のひげの向きから気持ちを知ろう

二つ目は、ひげが下に向いている時です。下に向いているときは、リラックスしているとき、眠り時です。

この時は、ひげだけじゃなくくっつきているときなので行動でも解ると思えます。猫がくっつきているときのひげを観察すると、ひげは下を向いていると思えます。そして、目も全開ではなく少し閉じている状態だと思えます。

また、ひげが下を向いている状態で、毛づくろいを始めた時は眠りに入ろうとしています。なので、その行動の時はそつとして眠らせてあげてください。また、体調が悪い時にも下に向いてい

ます。食欲がないや元気がない場合は、動物病院に連れていくなどの対処が必要になります。

猫のひげの向きから気持ちを知ろう

三つめは、ひげが前を向いているときです。前を向いているときは、わくわくしたりドキドキして興奮しているときです。

遊んでいるときはわくわくして、ひげは前に向いています。その時は、遊びにとても夢中になっているので、そつと遊ばせてあげてください。

また、目の前のものが得体的しれなもので気になってドキドキしているときも前に向きます。ひげを前に向け、ひげにその物体が当たることで情報収集しています。

ひげを前に向けている時は、わくわくしている気持ちや緊張している気持ちなど複雑な気持ちを持っています。

猫のひげの向きから気持ちを知ろう

四つ目は、ひげが後ろを向いているときです。その時は、恐怖や驚きを感じています。猫は恐怖を感じると身を低くし、耳も後ろにします。その時、ひげを見る、とひげも後ろに向いています。

また、猫が驚いた時もひげが後ろに向きます。大きな音などで驚いたとき、目をまん丸にしてひげが後ろを向いています。

ひげが後ろを向くようなシチュエーションの時は、ストレスを感じています。出来る限りそのような行動を取らせないようにしたいですね。

余談ですが、ご飯食べる時にもひげを後ろにします。ご飯がひげに付くのを避けるためです。猫は、こまめにグルーミングしたりすることも綺麗好きな動物なので、ひげも汚れないようにしています。

最後に

猫は、犬と違い感情が読みにくい動物です。しかし、ひげの向きによりその時感じている気持ちを伝えることはできます。感情を知ることが出来れば、私たちも猫ちゃんに対する行動を変えることが出来ます。猫の感情を知り、その時の猫の状態に合わせられれば愛猫とより信頼関係を築くことが出来ます。そうすることで、愛猫のちょっとした変化にも気づきやすくなります。変化に気づくことが出来れば、病気の早期発見にも繋がります。これから、猫のひげにも注目してみてください。

おすすめ商品

毎日免活

冬虫夏草&L-リジン



猫用 カツオ味(錠剤) 犬猫兼用 ミルク味(粉末)

免疫の健康維持に

「毎日免活 冬虫夏草&L-リジン」は免疫の健康維持に必要な8種類の成分(冬虫夏草・L-リジン・フェカリス菌・メカブ・メシマコブ・β-カロテン・ビタミンC・鉄分)を配合しています。安心安全の国産品質、GMP、ペットフード安全法、残留農薬のポジティブリストに基づき、香料・着色料・保存料・化学調味料を使用せずに製造しています。猫用サプリはカツオ味錠剤タイプ(1袋60粒入り)、犬猫兼用にミルク味粉末タイプをご用意しております(1袋60杯入り/付属スプーン付き)

犬の病気辞典 犬の外耳炎 について

若林薫先生



犬の外耳炎とは

耳におこる炎症です。犬によくみられる病気のひとつです。

耳の入り口から鼓膜までを外耳といい、外耳の炎症を外耳炎といいます。犬がよくかかる病気のうちのひとつです。外耳炎の犬は耳が痒いため、耳をよく掻く、頭を大きく振る、頭を傾け続けるなどの行動を見せます。マラセチア性外耳炎、細菌性外耳炎、アレルギー性外耳炎、ミミヒゼンダニ症などの種類があります。

軽度の外耳炎であれば家庭での

ケアで良化する場合がありますが、進行し、慢性化した外耳炎は不可逆的な外耳の狭窄を引き起こし難治性の外耳炎に変化します。また、中耳炎、内耳炎と炎症が耳の深部に波及していき、外科的な治療が必要になることもあります。予防と早期発見・治療を心がけましょう。

犬の外耳炎の症状とは

耳の痒み、耳垢の増加、耳の異臭などの症状がみられます。

外耳炎全般の症状として耳垢の増加、細菌感染やマラセチアの増殖による独特な悪臭、などが挙げられます。外耳で炎症が起ると、外耳道上皮の増殖サイクルが早まり耳垢が分泌され、細菌やマラセチアが増殖し、さらに炎症がひどくなっていきます。外耳炎が慢性化すると、外耳道の肥厚と油脂を分泌する腺であるアポクリン汗腺の拡張と分泌の亢進が起きます。最終的に、外耳道の不可逆的な狭窄がおき、難治性の外耳炎になります。

細菌性の外耳炎の場合、耳垢の色が白く黄色になる場合があります。またミミヒゼンダニ症では黒い耳垢がみられます。この黒い耳垢は吸血したミミヒゼンダニの糞であり、水で濡らしたティッシュペーパーに乗せると血の色に変化します。ミミヒゼンダニ症は強い掻痒感を生じさせる特徴があり、犬のQOLを著しく下げます。

慢性化した外耳炎は、炎症が耳の深部に波及し、鼓膜の奥の空間である中耳、さらにその奥にあり聴覚と平衡感覚を司る内耳の炎症である中耳炎や内耳炎を続発することがあります。これらの疾患は外耳炎より治療が困難であり、重い症状になる可能性が高いものです。

犬の外耳炎の原因とは

真菌、細菌、アレルギー、ミミヒゼンダニなどが原因になります。

マラセチア性外耳炎、細菌性外耳炎では耳に常在するマラセチ

アや細菌が付着した耳垢で異常に増殖し、耳の炎症とさらなる耳垢の分泌を促します。マラセチア性外耳炎や細菌性外耳炎は他の外耳炎が根底に存在することも多く、よく併発する疾患です。

アレルギー性外耳炎では、アトピー性皮膚炎に代表される皮膚のアレルギー疾患の分症として外耳炎が起きます。ハウスダストや花粉などのアレルゲンが体内に取り込まれることで免疫細胞がアレルギー反応として外耳の炎症を起こします。

ミミヒゼンダニ症はミミヒゼンダニとよばれる小さなダニが外耳の表面に寄生し、吸血と増殖を繰り返すことで炎症を起こします。ミミヒゼンダニは、同居している犬や猫に水平感染します。

犬の外耳炎の 好発品種について

以下の犬種で好発がみられます。

●アメリカンコッカースパニエル

- ウェストハイランドホワイトテリア
 - 秋田犬
 - キャバリアキング
 - チャールズスパニエル
 - シーズー
 - ジャーマンシェパード
 - 柴犬
 - チワワ
 - トイプードル
 - パグ
 - フレンチブルドッグ
 - ポメラニアン
 - ミニチュアシュナウザー
- 耳の垂れている犬でよくみられる疾患です。これは耳で外耳に蓋をしてしまうことで湿度が高まり、細菌やマラセチアの増加しやすい環境になりがちなのが原因です。
- また、もともと耳道が狭い犬種であるフレンチ・ブルドックやパグ、チワワ、ポメラニアン、耳道に毛が多い犬種であるキャバリア・キング・チャールズ・スパニエル、トイ・プードル、ミニチュア・シュナウザー、シー・ズー、アポクリン線に異常が出やすい犬種であるア

メリカン・コッカー・スパニエル、ジャーマン・シェパード、アトピー性皮膚炎の好発犬種である日本犬、ウェスト・ハイランド・テリアなどが外耳炎にかかりやすいと言われています。

犬の外耳炎の 予防方法について

耳掃除を行い予防します。

定期的な耳掃除をすることで外耳炎のリスクを下げるができます。耳を捲り、濡れたコットンで優しくふいてあげる方法で耳掃除をするといいでしょう。この際、無理に強く汚れをとる必要はありません。綿棒などで掃除する方法もありますが、力が入りやすく耳の表面を傷つけてしまう場合があるので注意してください。どうしても耳掃除をさせてくれない子は無理にしようとはせず、動物病院で処置を受けて下さい。

犬の外耳炎の 治療方法について

主に耳の清掃、軟膏の塗布を行います。

軽度の外耳炎では、耳掃除と内服薬もしくは軟膏などの塗布により治療を行っていきます。内服薬や軟膏には炎症を抑える成分と、細菌などの増殖を抑える成分が含まれていることが多いです。

ある程度進行してしまった外耳炎では外科的な治療を行う場合があります。狭窄がひどい部位に対して耳道そのものを切除してしまうことで外耳炎の根治を狙います。

アレルギー性外耳炎の治療では、アレルギー性皮膚炎の治療に準じます。よって、内服薬によるアレルギー反応の制御や、減感作療法などを行います。ミミヒゼンダニ症の治療では、耳掃除に加え駆虫薬の投与を行います。

おすすめ商品

毎日美肌

PS-B1&ローヤルゼリー



犬用
チキン味(錠剤)



犬猫兼用
ミルク味(粉末)

皮膚・毛艶の健康維持

「毎日美肌 PS-B1&LPS」は皮膚の健康維持に必要な8種類の成分(PS-B1(乳酸菌生産物質)・ローヤルゼリー・RNA・DNA・月見草油・セラミド・ビオチン・d-α-トコフェロール・βグルカン)を配合しています。安心安全の国産品質、GMP、ペットフード安全法、残留農薬のポジティブリストに基づき、香料・着色料・保存料・化学調味料を使用せずに製造しています。犬用サプリはチキン味錠剤タイプ(1袋60粒入り)、犬猫兼用にミルク味粉末タイプをご用意しております(1袋60杯入り/付属スプーン付き)

猫の病気辞典 猫伝染性 腹膜炎 について

齋藤厚子先生



猫伝染性腹膜炎とは

変異したコロナウイルスによる難

治性の病気

猫伝染性腹膜炎は猫コロナウイルスの感染によっておこる病気です。一般的な猫コロナウイルスは軽い消化器症状を引き起こす程度ですが、そのウイルスが何らかの原因で突然変異を起こすと強毒化し、免疫細胞に侵入して異常を起こし、様々な臓器や血管に炎症反応を引き起こして命を奪う難治性の病気となります。大きく分けるとドライタイプとウェットタイプの2タイプがあります。いずれの場合も効果

的な治療法はなく、残念ながら予後は不良です。

猫伝染性腹膜炎の 症状とは

異常な免疫細胞によって体のさまざまな部分で炎症が起こる

猫伝染性腹膜炎になると、ウイルスに侵された免疫細胞が血管やリンパ管を通して様々な臓器に移動し、そこで炎症を起こし、下記のような症状を示します。

- 発熱
 - 元気消失
 - 食欲低下
 - 嘔吐
 - 下痢
 - 黄疸
 - 腹水や胸水
 - 腹腔内腫瘍(肉芽腫)
 - 眼の異常(眼の色が変わる・瞳孔の形がいびつになる)
 - 神経症状(発作や歩行異常など)
- 猫伝染性腹膜炎は以下の2タイプに大きく分けられます。

- ① ウェットタイプ
- ② ドライタイプ

いずれのタイプでも発症してしまえば進行は急速で、数日から数カ月で命を落とす恐ろしい病気です。
ウェットタイプ

ウェットタイプは胸やお腹の中を内張する胸膜や腹膜、時には心膜の血管にウイルス感染した免疫細胞の蓄積が起こり、胸水や腹水、心嚢液が多量に貯留するタイプです。上に示したような症状に加え、胸水の貯留によって呼吸が苦しくなり、開口呼吸などがみられたり、腹水がたたくさんたまることによってお腹がタプタプと膨らみ、腹水の圧迫によって食欲不振や下痢などをおこします。胸水や腹水は褐色く緑がかった黄色で、粘稠性が高く、抜去した後ゲル状に固まったりするのが特徴的です。
ドライタイプ

ドライタイプは胸水や腹水はたまりませんが、内臓の表面や腸管膜などに白いぼつぼつとした隆起(結節)を作り、時に大きなしこり(肉芽腫)を形成します。

肉芽腫ができることによって臓器が変形していびつになったり、肝臓・腎臓の機能に障害が出たりします。眼に炎症が起こった場合には、ブドウ膜炎や脈絡膜炎などをおこし、眼の色が変わる、瞳孔がいびつになる、眼が透き通っておらず濁ったようになる、などの症状が出る場合があります。

猫伝染性腹膜炎の 原因とは

突然変異が起こった猫コロナウイルスによっておこる

猫伝染性腹膜炎は猫コロナウイルスの感染によっておこります。猫コロナウイルスには2タイプあり、一つは猫腸コロナウイルス、もう一つが猫伝染性腹膜炎を起こす変異ウイルスです。猫腸コロナウイルスは一般的に広範に存在しており、多くの猫が感染したことがあることを示す抗体を持っています。この猫腸コロナウイルスは腸の細胞に感染し、病原性は非常に弱く、猫同士の間で糞便に排泄された

ウイルスを介して感染が伝搬しますが、ほとんど症状を示しません。感染後は免疫によってウイルスが排除されますが、中には完全には排除できず、生涯ウイルスを排泄する猫もいます。この腸コロナウイルスに感染した猫は、免疫が低下するような何らかのストレスがかかると、突然変異が起り、病原性の高い猫伝染性腹膜炎ウイルスになってしまいます。変異がどういった機序で起こるかは明らかになっていませんが、多頭飼育のストレスや免疫を低下させる他のウイルス(猫エイズや猫白血病ウイルス)の感染、免疫抑制剤の使用などが要因の一つではないかとされています。変異した猫伝染性腹膜炎ウイルスは免疫細胞に感染するため、便には排泄されないことされていますが、猫同士の接触によって感染が広まる可能性も指摘されています。

猫伝染性腹膜炎の好発品種について

特にありません。どんな猫でも起こりますが、子猫から3歳くらいまでの猫で発症率が高いとされています。

います。また、単独飼育よりも多頭飼育の方が発症リスクは高くなります。

猫伝染性腹膜炎の予防方法について

できるだけコロナウイルスの感染リスクを避ける

コロナウイルスに感染している猫と接触しないようにすることが大切です。しかし、変異を起こす前の腸コロナウイルスはあまり症状が出ないため、感染している猫を認識するのは非常に困難です。予防策としては、知らない猫との接触を避けるために外に自由に出かけられないようにすることが挙げられます。

多頭飼育の場合

多頭飼育の場合、ストレスがかかることによってウイルスが変異する可能性が指摘されています。

密になりすぎないようにすることや、相性の悪い猫同士は生活環境を分ける、食事やトイレがそれぞれ落ち着いてできるような環境づくりが大切です。トイレを共同で使用すると、便に排泄されたコロナウイ

ルスに接触する機会が増えるので、多頭飼育ではトイレの数を十分用意することも必要です。万が一、一頭で感染が見られたら、隔離して他の猫とは接触させないようにしましょう。また、ヒトの手を介して伝搬してしまうことを防ぐために、分泌物(涙や唾液)などが付いた衣類は着替えるようにし、手洗い・消毒を念入りに行いましょう。

ワクチン

海外には猫伝染性腹膜炎のワクチンがありますが、その有効性は議論の分かれるところで、日本では行われていません。

猫伝染性腹膜炎の治療方法について

対症療法

猫伝染性腹膜炎を発症してしまったり、治療する効果的な方法は現在ありません。少しでも症状をやわらげ、苦痛を取り除いてあげるために対症療法を行います。

胸水や腹水が溜まると苦しくなり、動きが緩慢になるほか、元気も食欲も落ちてしまうため、それを改善す

るために定期的に抜去します。また、ウイルスの増殖を少しでも抑え病気の進行を遅らせるために、インターフェロンや抗ウイルス薬を投与します。伝染性腹膜炎を起こすウイルスは血管炎を起こすのが特徴なので、炎症を抑えるステロイド剤や免疫抑制剤などのお薬も使用されることがあります。しかし、いずれの治療も一過性には効果がありますが、しばらくすると症状が再燃してしまい、病気を完治させるものではありません。また、最近では海外でFIPの新しい治療薬が使われはじめています。日本では未発売の治療薬ですので、一般の動物病院でこのお薬を使った治療は難しいよう

です。
おいしいごはんでも体力を維持する

徐々に衰弱して食欲が落ちてしまうので、栄養価の高いフードやおいしい缶詰などで少しでも体力をつけてあげ、脱水などがある場合には皮下点滴をしてもらって、体の辛さを軽減してあげましょう。

Happy Horoscope

2022
1/1~
1/31

幸せを呼ぶペット占い

Aries

牡羊座

3 / 21 ~ 4 / 19

ペットの運気は「可もなく不可もなく」ですが、その分落ち着いた月になりそうです。おもちゃで遊ぶと、ペットとオーナー様の絆が深まるでしょう。寝る前のマッサージは幸運を呼びます。



Taurus

牡牛座

4 / 20 ~ 5 / 20

先月に引き続き、ペットの運勢は良好です。こまめに体を動かすと、ますますラッキー体質に。ワンちゃんはお散歩のコースを変えると吉。ネコちゃんにはトンネルおもちゃがおすすです。



Gemini

双子座

5 / 21 ~ 6 / 21

引き続きペットの運勢は上昇中。今月は、外よりもおうちの中がラッキーです。一緒に遊べるゲームで楽しんでください。ペットコーナーを念入りにお掃除すると、悪い運気を追い払えます。



Cancer

蟹座

6 / 22 ~ 7 / 22

先月は下降気味だった運勢が、少しずつ上昇中です。おもちゃやベッドなど新しいグッズを用意すると、さらに運気アップするでしょう。今月はペットの健康診断や相談がラッキーポイント。



Leo

獅子座

7 / 23 ~ 8 / 22

今まで練習していたしつけやゲームがあるペットは、成果が出そうな月です。たとえうまくいかなくても、オーナー様の声かけで元気が出て絆も深まるでしょう。今月は歯のお手入れが吉。



Virgo

乙女座

8 / 23 ~ 9 / 22

ペットの運勢が急上昇中です。一緒に過ごすオーナー様の運勢も上がっていくでしょう。寝る前のペットとの触れ合いタイムは、今まで以上に絆も深めます、悪い運気も追い払えるでしょう。



Libra

天秤座

9 / 23 ~ 10 / 23

運勢がアップしています。ささやかながら、うれしいことも増えるでしょう。散歩の時間や一緒に遊ぶ時間を増やしたりすると、ますますラッキーに。毎日の日光浴が幸運を呼ぶカギです。



Scorpio

蠍座

10 / 24 ~ 11 / 21

下降気味だった運勢が、盛り返して上向きになっています。ペットにとってもオーナー様にとっても、うれしいことが起こりそうです。ペットの写真をお部屋に飾るのがラッキーポイント。



Sagittarius

射手座

11 / 22 ~ 12 / 21

やや下降気味の運勢ですが、オーナー様のやさしい声かけがペットを守ります。動物病院は今月のラッキーな場所。たとえ元気いっぱいでも、健康診断や耳や歯のお手入れなどに行くに吉です。



Capricorn

山羊座

12 / 22 ~ 1 / 19

先月からの上昇運気がさらに上向きに。ペットにとってうれしい出来事がありそうです。注意したいのは食べ過ぎ。おやつを食べた分フードを減らしたり、運動を増やしたりしてください。



Aquarius

水瓶座

1 / 20 ~ 2 / 18

先月の集中力はやや下降気味ですが、運勢のよさはキープしているので心配不要です。今月は爪のお手入れが幸運を呼びます。動物病院やサロンでお手入れをしてもらうのもおすすめです。



Pisces

魚座

2 / 19 ~ 3 / 20

気軽な気持ちでSNSにアップした写真が人気の的になるなど、今月のペットは何かと注目を浴びそうです。お出かけ先でも何かと声をかけられるかも。こまめなブラッシングは吉を呼びます。



毎日サプリーズ一覽

錠剤タイプ 60粒入り
 粉末ミルク味タイプ 60杯入り (付属スプーン付き)
全商品共通 1袋 2,827円 (税込み)

毎日散歩

グルコサミン&イミダゾールペプチド

関節の健康維持



犬用
チキン味
(錠剤)



犬猫兼用
ミルク味
(粉末)



猫用
カツオ味
(錠剤)

【主要成分】グルコサミン、イミダゾールペプチド、プロテオグリカン、コンドロイチン、II型コラーゲン、ビタミンD

💡 こんな症状におすすめ

- ・足を引きずる
- ・段差を上がるのが辛そう
- ・散歩や遊びの時間が減った
- ・立ち上がるのに時間がかかる
- ・下を向いて歩く

3種類から選べる味付けと形状

「犬用：錠剤チキン味」「猫用錠剤カツオ味」、更に錠剤が苦手な子に「犬猫兼用：粉末ミルク味」の3種類をご用意しております。「粉末ミルク味」はそのままフードにふりかけるか、付属スプーンの粉末量に対して約4倍の水またはぬるま湯に溶かして与えてください。※犬猫兼用粉末ミルク味はスプーンを付属してお届けします



犬猫兼用



粉末ミルク味



犬用



錠剤チキン味

猫用



錠剤カツオ味

毎日爽快

植物酵素 & 乳酸菌

腸の健康維持



犬用
チキン味
(錠剤)



犬猫兼用
ミルク味
(粉末)



猫用
カツオ味
(錠剤)

【主要成分】 穀物発酵エキス
有胞子性乳酸菌

💡 こんな症状におすすめ

- ・お腹の調子が良くない
- ・水を飲む回数が増えた
- ・口臭や体臭が気になる
- ・痩せてきた
- ・最近元気がない

毎日愛眼

ブルーベリー & ルテイン

目の健康維持



犬用
チキン味
(錠剤)



犬猫兼用
ミルク味
(粉末)



猫用
カツオ味
(錠剤)

【主要成分】ブルーベリー、ルテイン、グリーンプロポリス、アスタキサンチン、メグスリノキ、ムラサキイモ

💡 こんな症状におすすめ

- ・目が充血している
- ・目が白くにごっている
- ・目ヤニが出る
- ・目をかく (目を触る)
- ・涙やけがある



毎日腎活

活性炭 & ウラジロガシ

腎臓の健康維持



犬用
チキン味
(錠剤)

犬猫兼用
ミルク味
(粉末)

猫用
カツオ味
(錠剤)

【主要成分】ヤシ殻活性炭、ウラジロガシエキス、未焼成カルシウム、キトサン、アルギン酸ナトリウム、葉酸、ビタミンB6



こんな症状におすすめ

- 一度にたくさん水を飲む
- 陰部、腹部をなめている
- オシッコの量や回数が増えた
- オシッコの色が薄くなった
- 陰部、腹部の時に痛そ
- オシッコの時に鳴く

毎日一緒

DHA & EPA

シニアの健康維持



犬用
チキン味
(錠剤)

犬猫兼用
ミルク味
(粉末)

猫用
カツオ味
(錠剤)

【主要成分】DHA、EPA、フェルラ酸、亜麻仁油、イチヨウ葉、ビタミンE、ビタミンB12



こんな症状におすすめ

- 夜鳴きをする
- ぐるぐる同じところを回る
- 意味もなく吠える
- 遊ぶことへの興味低下
- 学習したことを忘れる

毎日美肌

PS-B1 & ローヤルゼリー

皮膚・毛艶の健康維持



犬用
チキン味
(錠剤)

犬猫兼用
ミルク味
(粉末)

猫用
カツオ味
(錠剤)

PS-B1 (乳酸菌生産物質)、ローヤルゼリー、RNA・DNA (核酸)、月見草油エキス末、セラミド、ピオチン、d-α-トコフェロール、β-グルカン



こんな症状におすすめ

- 毛がよく抜ける
- 毛艶が悪い
- 皮膚が赤い
- 毛が固まって抜ける
- 毛が脂っぽくなる
- いつも後ろ足でかいている
- よく前足を舐めている
- 耳を痒そうにしている

毎日健心

コエンザイム Q10 & フランス海岸松

心臓の健康維持



犬用
チキン味
(錠剤)

犬猫兼用
ミルク味
(粉末)

猫用
カツオ味
(錠剤)

【主要成分】還元型コエンザイムQ10、フランス海岸松、L-カルニチン、L-シトルリン、ルンブルクス《ミミズ乾燥粉末》、ゴマエキス、タウリン抽出物



こんな症状におすすめ

- 遊んでいてもすぐに疲れる
- 呼吸が早い (寝ているときも)
- 散歩や運動を嫌がる
- 舌の色が青いまたは白っぽい
- 食欲低下
- 咳をする
- お腹が膨れてくる
- 開口呼吸している (猫のみ)

毎日サプシシリーズ一覧

錠剤タイプ 60粒入り
粉末ミルク味タイプ 60杯入り (付属スプーン付き)
全商品共通 1袋 2,827円 (税込み)

毎日習慣

サラシア&イヌリン

体重・血糖値の健康維持



犬用
チキン味
(錠剤)



犬猫兼用
ミルク味
(粉末)



猫用
カツオ味
(錠剤)

【主要成分】サラシア、イヌリン、桑の葉、バナバ、ギムネマ、マイタケ末、クロム、難消化性デキストリン



こんな症状におすすめ

- ・多飲多尿
- ・食欲増進(初期)
- ・急な体重の増減
- ・食欲不振
- ・元気消失
- ・白内障(急性)
- ・脱水
- ・下痢、嘔吐

毎日良肝

肝臓エキス&プラセンタ

肝臓の健康維持



犬用
チキン味
(錠剤)



犬猫兼用
ミルク味
(粉末)



猫用
カツオ味
(錠剤)

【主要成分】肝臓加水分解物、プラセンタ、酵母、BCAAウコン抽出物、マリアアザミエキス、亜鉛、オルニチン



こんな症状におすすめ

- ・食欲不振、嘔吐、下痢
- ・腹部を押すと嫌がる
- ・お腹が腫れる
- ・水をよく飲む
- ・メレナ(黒色便)
- ・痩せる
- ・元気がない
- ・白目や歯茎が黄色くなる

毎日免活

冬虫夏草&L-リジン

免疫の健康維持



犬用
チキン味
(錠剤)



犬猫兼用
ミルク味
(粉末)



猫用
カツオ味
(錠剤)

【主要成分】冬虫夏草、L-リジン、フェカリス菌、メカブ、メシマコブ、β-カロテン、ビタミンC、鉄分



こんな症状におすすめ

- ・元気がない
- ・免疫力が落ちた
- ・病気にかかりやすい
- ・食欲不振
- ・口内炎がでしやすい
- ・痩せてきた
- ・行動範囲が狭くなった

毎日口健

ラクトフェリン&KT-11

お口の健康維持



犬猫兼用
ミルク味
(粉末)

【主要成分】ラクトフェリン、KT-11、脱脂卵黄粉末、甜茶抽出物、ポリグルタミン酸、ナタマメ、アスコフィラン



こんな症状におすすめ

- ・口臭が気になる
- ・ご飯を食べなくなる
- ・歯垢がついている
- ・歯が茶色くなっている
- ・歯茎の色が紫色
- ・歯石がついている

定期便料金表

価格はすべて税込み

下記価格表は公式サイトでご購入いただく際の価格表となります。楽天市場、Amazon、Yahooショッピング、auPAYマーケットでの販売価格は各サイトをご確認ください。

定期コースにお申し込みいただくと、初回は1袋998円でお届けします。2回目以降も通常価格の10%~32%引きの特別価格でご提供となります。お得な定期コースは、「毎月1度」、「2カ月ごとに1度」、「3カ月ごとに1度」の3つのコースですが、与え方に合わせてコースの変更や解約などいつでも承りますのでお気軽に始めてください！※定期コースの解約・変更などについて左の「お得な定期コースについて」をご確認下さい。※定期コースの袋数は最大20袋（1商品当たり）までとさせていただきます。※下記袋数以上はホームページで割引をご確認ください。

毎月お届けコース

数量	初回お届け	2回目以降(割引率)	1袋あたりの価格
1袋	998円	2,544円(10%引)	2,544円
2袋	1,996円	4,920円(13%引)	2,460円
3袋	2,994円	7,125円(16%引)	2,375円
4袋	3,992円	9,160円(19%引)	2,290円
5袋	4,990円	11,030円(22%引)	2,206円

2カ月ごとにお届けコース

数量	初回お届け	2回目以降(割引率)	1袋あたりの価格
2袋	1,996円	4,808円(15%引)	2,404円
3袋	2,994円	7,125円(16%引)	2,375円
4袋	3,992円	9,384円(17%引)	2,346円
5袋	4,990円	11,590円(18%引)	2,318円
6袋	5,988円	13,740円(19%引)	2,290円

3カ月ごとにお届けコース

数量	初回お届け	2回目以降(割引率)	1袋あたりの価格
3袋	2,994円	6,786円(20%引)	2,262円
4袋	3,992円	8,932円(21%引)	2,233円
5袋	4,990円	11,030円(22%引)	2,206円
6袋	5,988円	13,062円(23%引)	2,177円
7袋	6,986円	15,036円(24%引)	2,148円

ご利用ガイド

注文方法について

ご注文はインターネット（当社WEBサイト・公式楽天市場・公式Yahooショッピング・公式Amazon・公式au Wowma!）お電話、挨拶状添付の注文はがきにて受け付けております。

インターネットからのご注文▶

インターネットは24時間いつでもご注文を受け付けております。購入したい商品の「カートに入れる」ボタンを押して、注文画面にすすみます。その後は入力フォームに必要項目をご入力いただき、表示される案内に沿ってご注文ください。注文が完了しますと、注文確認後の自動配信メールが届きます。万が一届かない場合には、以下の可能性が考えられます。

- ・メールアドレスが間違っている。
 - ・迷惑メールと間違えられて、迷惑メールのボックスに入っている。
- 以上をご確認のうえ、それでも届いていない場合は、下記のフリーダイヤルまでお電話ください。

ウィズペティお客様窓口 0120-15-15-04 受付時間 9:00~21:00(年末年始のぞく)

電話でのご注文▶

お電話でのご注文の際はホームページをご覧ください、注文する商品をご確認ください。お決まりになりましたら、下記のフリーダイヤルまでお電話ください。

☎ 0120-15-15-04 受付時間 9:00~21:00
(年末年始のぞく)

※お電話でのご注文のお支払い方法は、NP後払い、登録済みクレジット決済、代引きのみとなります。
初めてのクレジットカード支払い、楽天ペイ・Amazonペイご希望のお客様は当社公式WEBサイトよりご注文ください。

お支払い方法について

クレジットカード▶

インターネットからご注文のお客様のみご利用いただけます。

代金引換(ヤマト運輸)▶

ヤマト運輸の「宅配便コレクト」をご利用いただけます。
商品お届け時に、宅配ドライバーに代金をお支払いください。
手数料：330円※定期コースは無料

NP後払い(コンビニ・郵便局・銀行)▶

コンビニ・郵便局・銀行・LINEペイで後払いてきる安心・簡単な決済方法です。請求書は、商品同梱されますので、到着から14日以内にお支払いをお願いします。LINEペイは請求書のQRコードをLINEのQRコードで読み取ることでお支払可能です。

※注意・後払い手数料：220円 ※定期コースは無料

※NP後払いのご注文には、株式会社ネットプロテクションズの提供するNP後払いサービスが適用され、サービスの範囲内で個人情報を提供し代金債権を譲渡します。ご利用限度額は累計残高で55,000円(税込)迄です。

楽天ペイ・Amazonペイ▶

楽天会員とAmazonに登録しているクレジットカードでお支払いが可能です。

楽天ペイはご購入金額に対して1%のポイントも貯まります。

※事前に楽天・Amazonへの会員登録(クレジット登録)が必要です。

お届け・送料について

お届けについて▶

お届けはネコポス（ご自宅のポストに投函）並びにヤマト運輸宅急便（代引き・時間指定のみ選べます）となります。

※購入数が10袋以上の場合はヤマト運輸の宅急便となります。

送料について▶

ネコポス：220円 ヤマト運輸宅急便：550円 ※定期コースは無料

商品のお届け時期について▶

ご注文いただいたお日にちから3日~5日ほどでお届けします。

返品・交換について

ウィズペティでは初めての定期購入のお客様に限り、ご購入後に万が一愛犬・愛猫に合わなくても安心の30日間安心返金保証をお付けしています。また、通常購入におきましても、商品の欠陥や不具合による返品・交換は弊社にて送料を負担させていただきます。

返金について▶

返品商品到着確認後、10日以内にご希望口座にお振込致します。

返品・交換連絡先▶

0120-15-15-04

所在地：〒225-0003 神奈川県横浜市青葉区新石川1-9-3 北芝ビル4階
担当者：藤本



愛する家族といつまでも「一緒に」=「with」。

私たちウィズペティは

オーナー様の大切な愛犬・愛猫への想いを

一番に考え、一緒に支えあう

コンパニオンアニマルパートナーとして

CSR活動に取り組んでいます。

ウィズペティが加盟する団体



公益財団法人
日本盲導犬協会



公益社団法人
日本愛玩動物協会



日本動物看護学会



公益社団法人
横浜市獣医師会



公益社団法人
川崎市獣医師会